



## **Manual da Versão 1.16.2**

# Novidades da Versão 1.16.2

## Sumário

<b>PRINCIPAIS ALTERAÇÕES.....</b>	<b>3</b>
1. VISTA REGIMENTAL.....	3
2. CONTAGEM DE PRAZO EM DIAS ÚTEIS.....	6
3. REMODELAGEM DE PETICIONAMENTO EM PDF E CADASTRO DE NOVAS PETIÇÕES E DOCUMENTOS.....	7
4. NOTIFICAÇÕES E INTIMAÇÕES SERÃO FEITAS EXCLUSIVAMENTE NO PAC 2 (PREPARAR ATO DE COMUNICAÇÃO).....	8
5. ALTERAÇÕES NO SOLICITAR HABILITAÇÃO E NO PETICIONAMENTO AVULSO .....	9
6. REMOVIDO O APLET DO PJE .....	9
7. INVERSÃO DA ORDEM DAS PARTES .....	11
8. SIMPLIFICAÇÃO NA REMESSA DE PROCESSOS À INSTÂNCIA SUPERIOR .....	11
9. CEJUSC.....	14
10. ENVIO DE CÁLCULOS DO PJEALC PARA O PJE.....	15
11. CCLE – CADASTRO DE PROCESSOS NA FASE DE CONHECIMENTO.....	17
 <b>1º GRAU .....</b>	<b>21</b>
 <b>2º GRAU .....</b>	<b>22</b>
1) SESSÃO .....	22
2) OUTROS .....	23
 <b>ADVOGADOS E PROCURADORES .....</b>	<b>24</b>
 <b>OFICIAL DE JUSTIÇA .....</b>	<b>24</b>



## Novidades da Versão 1.16.2

Este controle acontecerá, no gabinete, por agrupador específico (Pedido de vista):



	Selecionar Todos	Processo	Magistrado	Pedido de vista em	Prazo final
	<input type="checkbox"/>	Relator: [redacted] AR 0000195	[redacted] OLIVEIRA	25/09/2017	26/09/2017
	<input checked="" type="checkbox"/>	Relator: [redacted] AR 0000195	[redacted] OLIVEIRA	26/09/2017	27/09/2017

Agrupador Pedidos de Vista

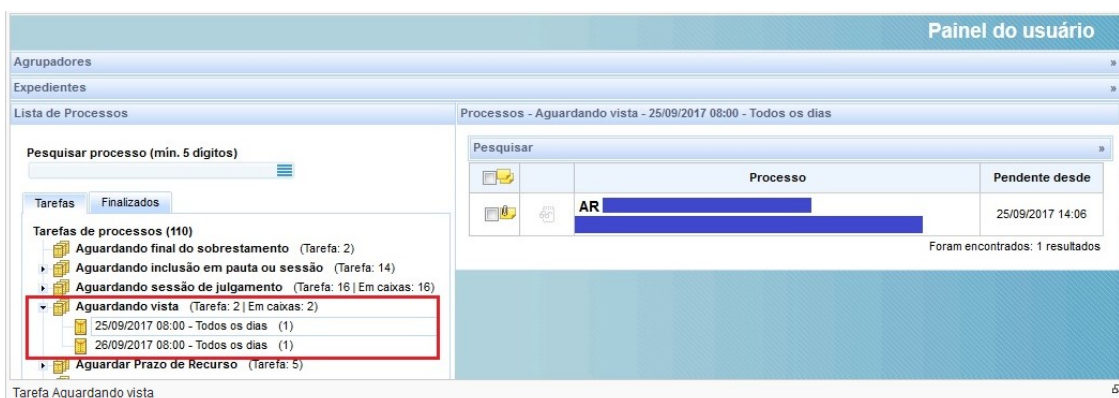
Serão mostradas as que tiveram o prazo encerrado, bem como as vigentes. Ao selecionar uma destas, aparecerá o botão "Concluir vista".

O "Bob Espoja" chama os "Detalhes do Processo" e a lupa permite visualizar o voto do Relator.

Quando o processo for devolvido dentro do prazo da vista, o processo vai para a tarefa AGUARDANDO INCLUSÃO EM PAUTA, marcado como APTO PARA JULGAMENTO.

Quando vencer o prazo da vista e o processo não for devolvido pelo magistrado, o processo vai para a tarefa AGUARDANDO INCLUSÃO EM PAUTA, marcado como APTO PARA PAUTA. Desse modo, o sistema forçará a publicação, atendendo ao §1º do art. 940 do CPC.

A tarefa Aguardando vista pode ser acessada pela secretaria do OJC, no Painel do usuário, conforme imagem abaixo:



Pesquisar processo (min. 5 dígitos)	
Tarefas	Finalizados
Tarefas de processos (110)	
Aguardando final do sobrestamento (Tarefa: 2)	
Aguardando inclusão em pauta ou sessão (Tarefa: 14)	
Aguardando sessão de julgamento (Tarefa: 16   Em caixas: 16)	
Aguardando vista (Tarefa: 2   Em caixas: 2)	
25/09/2017 08:00 - Todos os dias (1)	
26/09/2017 08:00 - Todos os dias (1)	
Aguardar Prazo de Recurso (Tarefa: 5)	

Pesquisar	
Processo	Pendente desde
AR [redacted]	25/09/2017 14:06

Foram encontrados: 1 resultados

Tarefa Aguardando vista

Ao abrir a tarefa Aguardando vista será apresentada a tela abaixo com duas tabelas:

# Novidades da Versão 1.16.2

**Aguardando vista**

Magistrado	Vista
MARIA	
CILENE	25/09/2017 ✓

Pedido de Vista em:	25/09/2017
Prazo final:	26/09/2017

**Encaminhar para sessão**

Tela da tarefa Aguardando vista

A primeira tabela exibe os nomes dos magistrados que pediram vista (coluna Magistrado) bem como a data em que a vista foi concluída acompanhada do sinal ✓ (coluna Vista).

A segunda tabela exibirá a data do pedido de vista e o prazo final para conclusão da vista pelos magistrados.

Ao clicar no botão Encaminhar para sessão, o processo transitará para a tarefa "Aguardando inclusão em pauta ou sessão", marcado como APTO PARA PAUTA.

Em "Detalhes do Processo", aba "Audiência", também podem ser vistos os pedidos de vista:

**Processo** | Anexar documentos | Audiências e Sessões | Expedientes | Características do processo | Perícia | Segredo ou sigilo | Anexos | Acesso de terceiros | Movimentações | Cálculos / Obrigações de Pagar

**Audiências do processo**

Data prevista	Tipo de Audiência	Órgão Julgador	Sala	Status da Audiência	Ata da Audiência
Foram encontrados: 0 resultados					

**Sessões de Julgamento**

Data Prevista	Órgão Julgador Colegiado	Sala	Status	Resultado	Acórdão/Vistas
29/09/2017 08:00	1ª Seção Especializada	<del>1ª Seção Especializada</del>	Fechada	Adiado	
25/09/2017 08:00	1ª Seção Especializada	<del>1ª Seção Especializada</del>	Fechada	Pedido de Vista	
12/08/2014 14:00	1ª Seção Especializada	<del>1ª Seção Especializada</del>	Fechada	Julgado	

Foram encontrados: 3 resultados

aba audiências

# Novidades da Versão 1.16.2

## 2. CONTAGEM DE PRAZO EM DIAS ÚTEIS



### Início da contagem a partir da Reforma Trabalhista

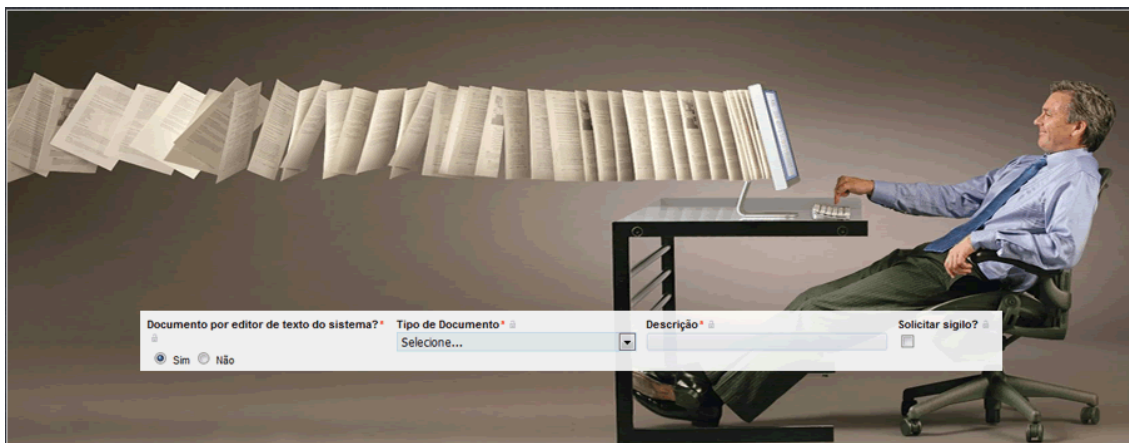
Para prazos iniciados a partir da entrada em vigência da Reforma Trabalhista (Lei 13.467), a contagem é feita **apenas em dias úteis**, em dois passos:

Passos do Cálculo de Prazos com a Reforma Trabalhista (Lei 13.467)
<p><b>1.</b> Obtenção do dia inicial de contagem: é o <b>dia útil seguinte</b> à data de referência, ou seja, o próximo dia <b>diferente</b> de:</p> <ul style="list-style-type: none"><li>• fim de semana;</li><li>• feriado ativo;</li><li>• dia suspenso ativo;</li></ul> <p><b>2.</b> Contagem do prazo: a partir da data inicial de contagem, conta apenas os <b>dias úteis</b>, incluindo o dia inicial. Como no passo 1, fim de semana, feriado e dia suspenso ativos não serão contados. O resultado será a data do prazo final, também um dia útil.</p>

Além disso, será permitido o registro de suspensão de prazos processuais sem prejuízo de realização de audiências.

## Novidades da Versão 1.16.2

### 3. REMODELAGEM DE PETICIONAMENTO EM PDF E CADASTRO DE NOVAS PETIÇÕES E DOCUMENTOS



Simplificado o peticionamento em PDF, facilitando o trabalho do advogado. Foram adequados os tipos de petição de acordo com a padronização do CNJ e do CSJT.

Nas abas "Anexar petições e documentos" ou "Anexar documentos", será mostrado este botão, selecionando-se o peticionamento em PDF ou não:



a) Caso realizada a marcação "Não", será exibida a tela abaixo para adicionar a petição ou o(s) documento(s).



# Novidades da Versão 1.16.2

b) Caso realizada a marcação Sim, será apresentada a tela do editor de texto.

Após o preenchimento dos campos Tipo de Documento, Descrição e Editor de texto, deverá clicar em Gravar, caso pretenda anexar arquivos ao processo através do + Adicionar.

## 4. NOTIFICAÇÕES E INTIMAÇÕES SERÃO FEITAS EXCLUSIVAMENTE NO PAC 2 (PREPARAR ATO DE COMUNICAÇÃO)

Foi realizada alteração de fluxo na tarefa Preparar comunicação (PAC 1), de modo que na coluna "Comunicação" constarão somente as opções Ofício e Carta Precatória, além da intimação de terceiros não cadastrados no processo:

Por script, serão disponibilizados os modelos já existentes com o tipo "Notificação", caso selecionado o tipo de comunicação "Intimação" no PAC 2.

As principais funcionalidades podem ser vistas aqui:

[PAC 2 - 1º Grau](#)

[PAC 2 - 2º Grau](#)

Deve ser desconsiderado o material relativo à comunicação por e-mail, não utilizada



# Novidades da Versão 1.16.2

em nosso Tribunal.

Os processos que já estavam destinados à tarefa de comunicação permanecerão na pasta "Preparar comunicação" e os novos irão para "Preparar ato de comunicação".

## 5. ALTERAÇÕES NO SOLICITAR HABILITAÇÃO E NO PETICIONAMENTO AVULSO

Em peticionamento avulso, serão mostrados os seguintes avisos:

The first screenshot shows a message: "Esta funcionalidade destina-se a advogados da parte autora ainda não cadastrados, para requerimento de habilitação; e ao peticionamento dos advogados de ambas as partes ou terceiros que não tenham procuração".

The second screenshot shows a message: "O advogado da parte ré, com procuração nos autos, deve requerer a sua habilitação pela opção SOLICITAR HABILITAÇÃO e apresentar a petição/documentos pela aba 'anexar petições ou documentos' ou efetivar respostas de expedientes na Aba intimações do painel do advogado/procurador".

The third screenshot shows a message: "Conforme a Resolução CNJ n.º 121 e o PCA 0000547-84.2011.2.00.0000, o acesso aos autos de processo de que o advogado não faz parte será registrado para fins de eventual responsabilização civil, administrativa ou criminal. Continuar?". Below the message are two buttons: "Sim" and "Não".

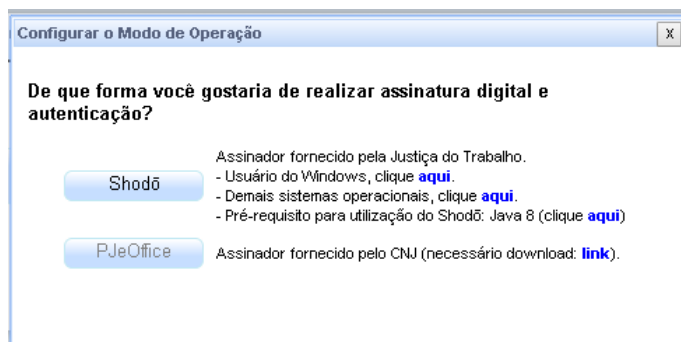
Caso o advogado esteja cadastrado no processo, receberá a mensagem:

The screenshot shows a message: "O peticionamento avulso somente é aplicável para advogados/procuradores em processos nos quais não constem como representantes legalmente habilitados. O advogado cadastrado no processo deve apresentar a petição e os documentos pela aba 'anexar petições ou documentos' ou em 'resposta de expedientes' Respostas de expedientes devem ser feitas, pelos Advogados e Procuradores, diretamente na Aba intimações do painel do advogado/procurador".

## 6. REMOVIDO O APLET DO PJe

A autenticação e assinatura serão realizadas pelo SHODÔ, que virá em nova versão e pelo PJeOffice.

# Novidades da Versão 1.16.2



Como o navegador Mozilla Firefox não funciona com a tecnologia JAVA após a versão 41, o CSJT buscou outra maneira de garantir o acesso ao sistema e a assinatura de documentos. Para tanto, criou o Shodô. Há link na tela de entrada do PJe para que possa ser baixada e instalada sua nova versão (1.0.9). É necessário ter o JAVA 8 instalado no computador.

É possível a utilização de certificado A1. Maiores informações no [Manual do Shodo CSJT](#), na sua parte final.

O manual de instalação e utilização pode ser visto [aqui](#).

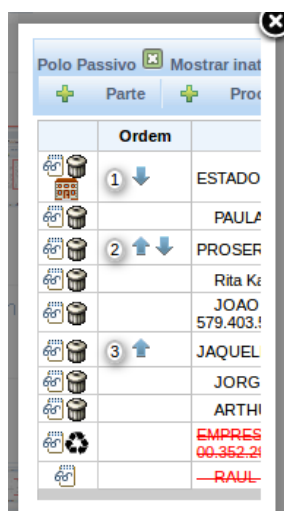
Também será oferecido o [Navegador](#) customizado pelo TRT da 4ª Região, ao qual o Shodô e o PJeOffice já vêm acoplados. É utilizado em substituição ao Mozilla Firefox exclusivamente para acesso ao PJe.

O PJeOffice é assinador criado pelo CNJ, também acessível por link na página inicial do PJe. Na página que se abrirá, ele pode ser baixado e há todas as informações para sua instalação. Pode ser utilizado no Navegador PJe do CNJ. Permite que documentos possam ser assinados off-line.

## Novidades da Versão 1.16.2

### 7. INVERSÃO DA ORDEM DAS PARTES

É permitida a livre ordenação das partes, conforme for da conveniência do juízo:



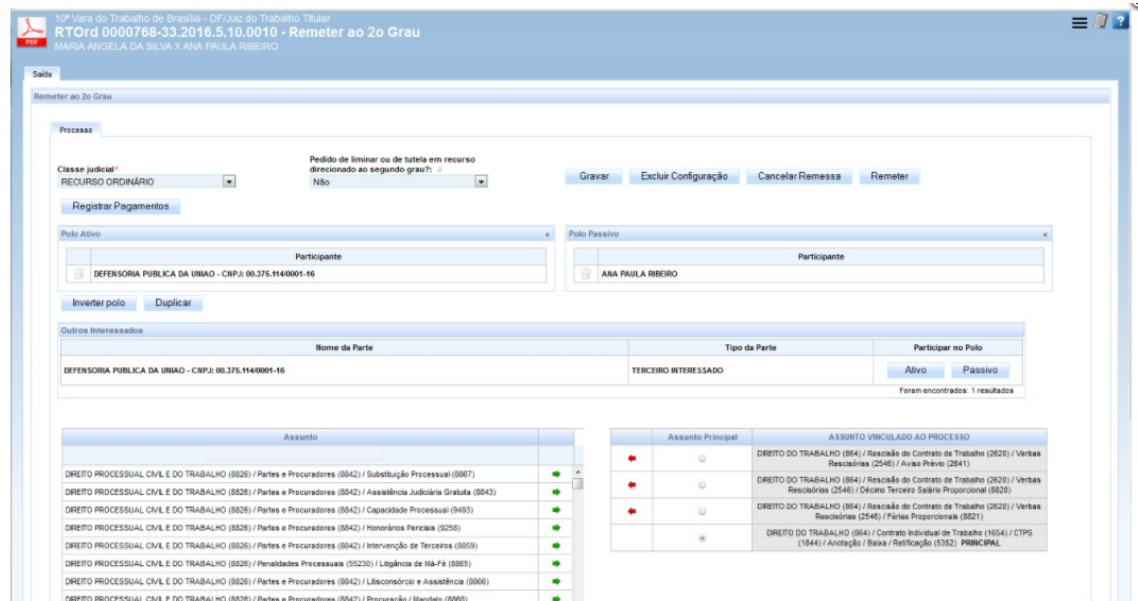
Basta utilizar as setas para alterar a ordem. Os advogados vinculados seguirão as partes.

### 8. SIMPLIFICAÇÃO NA REMESSA DE PROCESSOS À INSTÂNCIA SUPERIOR

Será feita em uma única aba, bastando selecionar o tipo do recurso, alterar as partes e assuntos, caso necessário. Na remessa ao TST, também é necessário a confecção da certidão.

Foi criada uma única aba "Processo" com as seguintes alterações:

# Novidades da Versão 1.16.2



10ª Vara do Trabalho de Brasília - DF/Juiz do Trabalho Teilar  
RTOrd 0000768-33.2016.5.10.0010 - Remeter ao 2o Grau  
MARIA ANGELA DA SILVA X ANA PAULA RIBEIRO

Salto  
Remeter ao 2o Grau

Processo

Classe judicial: RECURSO ORDINÁRIO

Pedido de liminar ou de tutela em recurso direcionado ao segundo grau?: Não

Gravar Excluir Configuração Cancelar Remessa Remeter

Registrar Pagamentos

Polo Ativo

Participante

DEFENSORIA PUBLICA DA UNIAO - CNPJ: 00.375.114/0001-16

Inverter polo Duplicar

Polo Passivo

Participante

ANA PAULA RIBEIRO

Outros Interessados

Nome da Parte	Tipo da Parte	Participar no Polo
DEFENSORIA PUBLICA DA UNIAO - CNPJ: 00.375.114/0001-16	TERCEIRO INTERESSADO	Ativo Passivo

Foram encontrados: 1 resultados

Assunto

DIREITO PROCESSUAL CIVIL E DO TRABALHO (8026) / Partes e Procuradores (8042) / Substituição Processual (8087)	
DIREITO PROCESSUAL CIVIL E DO TRABALHO (8026) / Partes e Procuradores (8042) / Assistência Judiciária Gratuita (8043)	
DIREITO PROCESSUAL CIVIL E DO TRABALHO (8026) / Partes e Procuradores (8042) / Capacidade Processual (8083)	
DIREITO PROCESSUAL CIVIL E DO TRABALHO (8026) / Partes e Procuradores (8042) / Honorários Periciais (8258)	
DIREITO PROCESSUAL CIVIL E DO TRABALHO (8026) / Partes e Procuradores (8042) / Intervenção de Terceiros (8059)	
DIREITO PROCESSUAL CIVIL E DO TRABALHO (8026) / Penalidades Processuais (55230) / Litigância de Boa-Fé (8065)	
DIREITO PROCESSUAL CIVIL E DO TRABALHO (8026) / Partes e Procuradores (8042) / Litigância e Assistência (8066)	
DIREITO PROCESSUAL CIVIL E DO TRABALHO (8026) / Partes e Procuradores (8042) / Prescrição / Mandato (8068)	

Assunto Principal

DIREITO DO TRABALHO (804) / Rescisão de Contrato de Trabalho (8020) / Verbas Rescisórias (2546) / Aviso Prévio (2541)
DIREITO DO TRABALHO (804) / Rescisão de Contrato de Trabalho (8020) / Verbas Rescisórias (2546) / Décimo Terceiro Salário Proporcional (8026)
DIREITO DO TRABALHO (804) / Rescisão de Contrato de Trabalho (8020) / Verbas Rescisórias (2546) / Férias Proporcionais (8021)
DIREITO DO TRABALHO (804) / Contrato Individual de Trabalho (1054) / CTPS (1844) / Anotação / Baixa / Retificação (5352) PRINCIPAL

- O campo jurisdição, somente é exibido se existir mais de uma jurisdição, caso contrário a jurisdição única é selecionada por padrão
- Eliminado o campo motivo da remessa, este será sempre "para processar recurso"
- Ao selecionar a classe, o sistema carrega os assuntos e se possível já seleciona o assunto principal de acordo com o assunto principal do processo.
- Foi criado o botão "Registrar Pagamentos" que permite o lançamento de movimentos relacionados às obrigações a pagar.
- Melhoria na exibição das mensagens de aviso, erro e sucesso.
- A consulta de motivos da remessa que era executada diversas vezes, foi cacheada, com o objetivo de melhorar a performance.
- Nas tabelas de assuntos, foi configurada a exibição da árvore completa.
- O movimento 50038, foi reconfigurado, retirando o complemento "Objeto do depósito"
- Alteração do fluxo no 1o grau, retirando o nó "Remeter ao 2o Grau - Registro de Pagamentos"
- Exibição da sigla da classe judicial que não aparecia no cabeçalho da página.
- Ao incluir um parte interessada, no polo ativo ou passivo, caso ela seja excluída, o sistema não permite NOVA inclusão em qualquer polo.

## Novidades da Versão 1.16.2

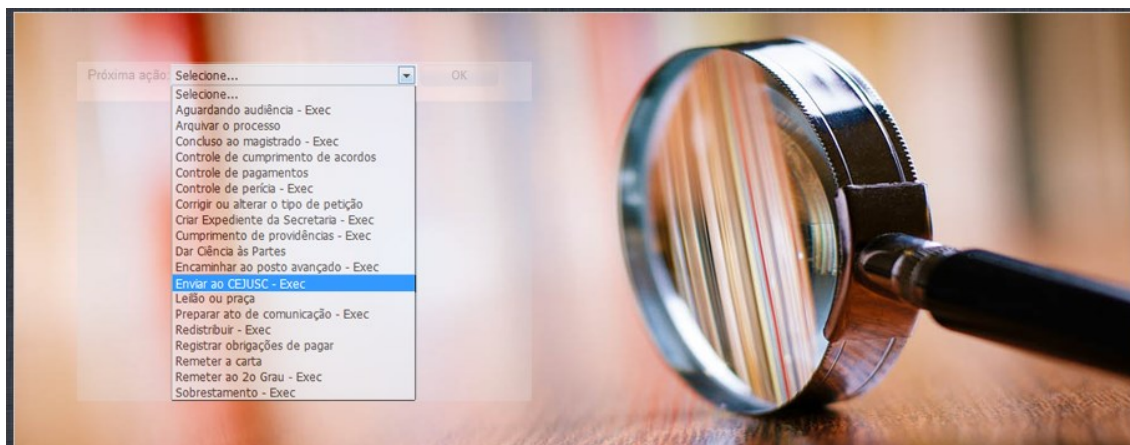
- Incluído o botão de “Registrar Trânsito em Julgado” na tarefa de “Recebimento de instância superior”

- Exibida mensagem de alerta durante a remessa de processo ao 2º Grau ou ao TST quando não houver “Decisão” de apreciação do respectivo recurso. Serão considerados os seguintes recursos e decisões:

Recurso	Movimento Decisão
69 - Recurso Ordinário	1059 - Recebido(s) o(s) #{nome do recurso} de #{nome da parte} sem efeito suspensivo
7154 - Agravo de Petição	198 - Acolhidos os Embargos de Declaração de #{nome da parte}
53 - Impugnação à Sentença de Liquidação	200 - Não acolhidos os Embargos de Declaração de #{nome da parte}
67 - Recurso Extraordinário	219 - Julgado(s) procedente(s) o(s) pedido(s) (#{classe processual}/ #{nome do incidente}) de #{nome da parte}
7143 - Embargos à Execução	220 - Julgado(s) improcedente(s) o(s) pedido(s) (#{classe processual} / #{nome do incidente}) de #{nome da parte}
7146 - Exceção de Incompetência	221 - Julgado(s) procedente(s) em parte o(s) pedido(s) (#{classe processual} / #{nome do incidente}) de #{nome da parte}
63 - Recurso Adesivo	230 - Prejudicado(s) o(s) #{nome do recurso} de #{nome da parte}
49 - Embargos de Declaração	235 - Não conhecido(s) o(s) #{nome do recurso} / #{nome do conflito} de #{nome da parte} / #{nome da pessoa}
7148 - Agravo	371 - Acolhida a exceção de incompetência
7155 – Agravo Regimental	374 - Rejeitada a exceção de incompetência
7159 - Recurso de Revista	429 - Admitido o Recurso Extraordinário de #{nome da parte}
	432 - Não admitido o Recurso Extraordinário de #{nome da parte}
	50048 - Extinto sem resolução do mérito o incidente #{nome do incidente} de #{nome da parte}
	50049 - Prejudicado o incidente #{nome do incidente} de #{nome da parte}
	50050 - Extinto com resolução do mérito o incidente #{nome do incidente} de #{nome da parte}
	50087 - Baixado o incidente/recurso ( #{nome do incidente} / #{nome do recurso})
	804 - Não recebido(s) o(s) #{nome do recurso} de #{nome da parte}
	871 - Acolhidos em parte os Embargos de Declaração de #{nome da parte}
	944 - Homologada a desistência do recurso de #{nome da parte}
	431 - Admitido o Recurso de Revista de #{nome da parte}
	434 - Não admitido o Recurso de Revista de #{nome da parte}
	237 - Conhecido o recurso de #{nome da parte} e provido
	238 - Conhecido o recurso de #{nome da parte} e provido em parte
	239 - Conhecido o recurso de #{nome da parte} e não provido
	240 - Conhecido em parte o recurso de #{nome da parte} e provido
	241 - Conhecido em parte o recurso de #{nome da parte} e provido em parte
	242 - Conhecido em parte o recurso de #{nome da parte} e não provido

# Novidades da Versão 1.16.2

## 9. CEJUSC



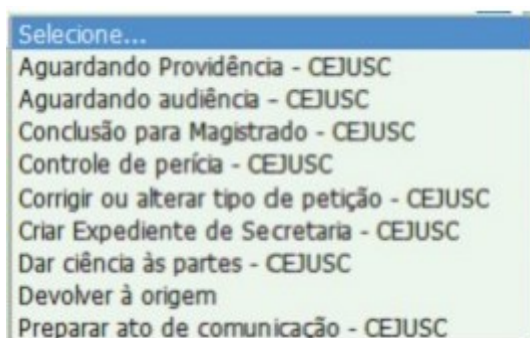
Criado fluxo para a realização de conciliações junto ao CEJUSC (Centros Judiciários de Solução de Conflito e Cidadania) em 1º e 2º graus.

A remessa de processos ao CEJUSC – 1º GRAU estará disponível nas tarefas Análise do Conhecimento, Análise de Liquidação e Análise de Execução. Os processos serão recebidos no CEJUSC, nas caixas Triagem inicial, de acordo com a fase em que o processo se encontra.

No momento em que o processo for remetido ao CEJUSC serão gerados os seguintes movimentos:

- Recebidos os autos para tentativa de conciliação
- Remetidos os autos para Centro Judiciário de Métodos Consensuais de Solução de Disputas - CEJUSC - JT para tentativa de conciliação

Em Análise de Secretaria – CEJUSC, o sistema apresentará as próximas ações:



Clicando em "Devolver à origem", os processos serão recebidos em caixa denominada "Recebimento do CEJUSC".

Uma novidade no ícone ver detalhes (bob esponja) é a disponibilização das audiências designadas, tanto na origem, quanto aquelas designadas no CEJUSC, bem como

# Novidades da Versão 1.16.2

a informação do órgão de origem do processo.:

Órgão Julgador Origem	Valor da causa	Audiências designadas
15ª VARA DO TRABALHO DE GOIÂNIA	R\$ 98.030,90	25/10/2017 - CEJUSC, 16/11/2017 - 15ª VARA DO TRABALHO DE GOIÂNIA

Caso seja marcada uma audiência no órgão de origem e o processo seja remetido ao CEJUSC, onde terá uma nova audiência designada, o sistema mantém aquela agendada na origem, com status audiência designada, e somente será redesignada quando ocorrer no mesmo órgão julgador, conforme figura abaixo:

Sala	Status da Audiência
Inicial CEJUSC	designada
Sala Inicial - CENTRO	designada
Sala Inicial - CENTRO	redesignada

## 10. ENVIO DE CÁLCULOS DO PJeCALC PARA O PJe

Clique aqui para visualizar as informações importantes.

Há pedido de concessão de assistência judiciária gratuita. Após sua apreciação, [clique aqui](#) para retirá-lo do destaque.

Processo	Anexar documentos	Audiências	Expedientes	Características do processo	Partes	Segredo ou sigilo	Redistribuições	Associados	Partes envolvidas	Movimentações	Dados Financeiros	Cálculos / Obrigações de Pagar
----------	-------------------	------------	-------------	-----------------------------	--------	-------------------	-----------------	------------	-------------------	---------------	-------------------	--------------------------------

Cálculos    Obrigações de Pagar

Assinar em Lote

	Data/Hora de Recebimento	Tipo	Partes	Partes do Resumo do Cálculo	Valores
<input type="checkbox"/>				Data de Liquidação:	28/07/2017
				Liq. Devida ao Reclamante:	117.773,18
				PJ T1 para Destido:	10.500,26
				Recl. Segurado:	10.500,26
				Recl. Patronal:	27.226,57
				Recl. Reclamante:	1.000,00
				Procedência Privada:	0,00
				Procedência Alameda:	0,00
				Custos Reclamante:	3.772,10
				Custos Reclamado:	0,00
				Contribuição Social 0,7%:	0,00
				Recl. Honorários Liquidados para João Victor Dias Geraldo:	20.797,15
				Liquido Honorários Liquidados para João Victor Dias Geraldo	
				TOTAL:	182.376,98

Cálculos podem ser enviados diretamente do PJeCalc para o PJe, onde foi criada, em “Detalhes do Processo”, uma nova aba “Cálculos/Obrigações de Pagar. Nesta nova aba, há duas sub-abas: “Cálculos” e “Obrigações de Pagar”. Na sub-aba “Cálculos”, os cálculos enviados para o processo ficam listados em ordem do mais recente para o mais antigo recebido no processo pelo PJe. Enquanto um cálculo não for assinado, ele pode ser removido sem prejuízo ao processo, uma vez que nesse momento, nada foi registrado no processo referente a este cálculo.



# Novidades da Versão 1.16.2

Clique aqui para visualizar as informações importantes.

Há pedido de concessão de assistência judiciária gratuita. Após sua apreciação, [clique aqui](#) para retirá-lo do destaque.

Processo: Anexar documento, Audiências, Expedientes, Características do processo, Partes, Segredo ou sigilo, Reintituições, Assessoria, Pólizas avulsas, Movimentações, Dados Financeiros, Cálculos / Obrigações de Pagar

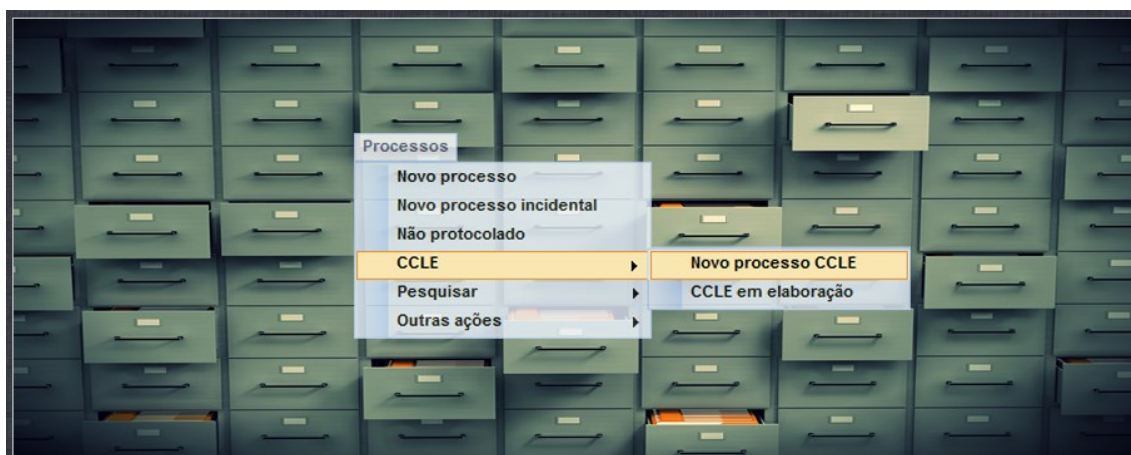
Cálculos: Obrigações de Pagar

Obrigações de pagar	Obrigações de pagar	Obrigações de pagar	Obrigações de pagar	Obrigações de pagar	Obrigações de pagar	Obrigações de pagar	Obrigações de pagar	Obrigações de pagar	Obrigações de pagar
Obrigações	Devidor	Benefício de ordem	Creditor	Atualização	Rubricas	Valores	Total	Obrigações de pagar	Obrigações de pagar
1		1		28/07/2017	FUTSConto Vinculado	10.580,26			
				28/07/2017	Valor Principal	117.773,18			
				28/07/2017	Outros - Contribuição Social 0,5%	0,00			
				28/07/2017	Outros - Contribuição Social 10%	0,00			
				28/07/2017	Outros - Previdência Privada	0,00			
				28/07/2017	Outros - Pensão Alimentícia	0,00			
				28/07/2017	Outros - PERICULOSOS LÍQUIDOS INPA, JONAD VICTOR DIAS GERALDO-RPP	0,00			
				28/07/2017	Outros - PERICULOSOS LÍQUIDOS INPA, JONAD VICTOR DIAS GERALDO	30.787,15			
				28/07/2017	Imposto de Renda	1.895,34			
				28/07/2017	RGS Recatando	27.238,97			
				28/07/2017	RGS Recatando	10.326,36			
				28/07/2017	Costas	9.772,10			
2		1	União						64.023,94

Nesta listagem, é possível visualizar o relatório do cálculo (planilha de cálculo ou atualização), no formato HTML, bem como um resumo dos valores devidos apurados pelo cálculo e que serão utilizados para gerar as obrigações de pagar. Uma vez que se certifique que os valores estão corretos e que o cálculo/atualização deve ser juntado efetivamente ao processo, ele pode ser assinado nesta aba. É possível assinar um ou mais cálculos ao mesmo tempo. Quando o cálculo é assinado, ele permanece listado na sub-aba "Cálculos", porém não pode mais ser excluído. Isso porque quando ele é assinado é gerado um documento (já assinado) no processo do tipo "Planilha de Cálculo" ou "Planilha de Atualização de Cálculo", são gerados os registros de obrigações de pagar referentes ao cálculo realizado e são lançados os movimentos de juntada de documento no processo e homologação das obrigações de pagar. A outra sub-aba, denominada "Obrigações de Pagar", traz o histórico de obrigações de pagar lançadas no processo ordenadas da mais atual para a mais antiga, sejam elas via assinatura de cálculo ou registradas manualmente em tela própria que já existia no PJe. Vale ressaltar que este histórico é somente leitura e nenhuma obrigação de pagar por ser alterada ou removida nesta tela.

## Novidades da Versão 1.16.2

### 11. CCLE – CADASTRO DE PROCESSOS NA FASE DE CONHECIMENTO



Além de permitir o cadastro de processos de conhecimento no CLE, foram efetuadas as seguintes correções:

- Não será permitido o cadastro de execução provisória na CLE.

## Novidades da Versão 1.16.2

Outras alterações são estas:

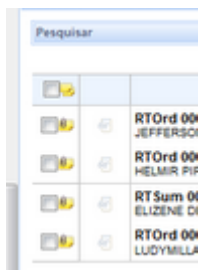
- É possível a consulta a advogado diretamente da tela de retificação de autuação.
- Possível o download de mais de 1000 documentos de uma só vez.
- O PJe passará a memorizar a resposta à pergunta “O quê fazer” quando se abre um arquivo em PDF. Assim, se for selecionado abrir com o visualizador de PDF do Navegador, ele sempre abrirá direto. Além disso, foi eliminada a página em branco que sempre era aberta junto com o documento PDF.
- Todas as abas abertas estarão em sincronia, com o mesmo tempo de timeout. Ao se trabalhar em uma das janelas (por exemplo: Anexar documentos), o timeout de todas elas será renovado, impedindo que seja exibida a mensagem de tempo expirado. Também será mostrada notificação além da pop-up avisando que o tempo está terminando. Esta notificação aparecerá independentemente de o usuário estar numa das telas do PJe.
- Incluídos os movimentos de decisão, em primeiro grau, em “Determinação”:
  - 12040 - Determinada a indisponibilidade de bens
  - 12037 - Determinada a quebra de sigilo fiscal.
- Prazos para órgão público serão contados em dobro.
- Processos com mandados devolvidos sem finalidade atingida passam da tarefa "Aguardando Término dos prazos" para “Prazos vencidos”. Anteriormente, ficavam presos na primeira tarefa.
- O sistema permitia anexar documentos com nome maior que 96 caracteres e depois apresentava erro. Não será mais possível esta anexação, com o sistema retornando a seguinte mensagem:



- Criada checkbox para seleção dos processos que serão movidos para outra

# Novidades da Versão 1.16.2

caixa:



➤ Os agrupadores "processos com pedido de sigilo nos documentos não apreciados" e "Processos com habilitações não lidas" passarão a exibir a opção de "abrir tarefa".

➤ Inclusão de novos tipos de audiência. Os tipos de audiência disponíveis são os seguintes:

## 1º Grau

- de conciliação (fase de conhecimento)
- de conciliação (fase de execução)
- de encerramento de instrução
- de inquirição de testemunha (juízo deprecado)
- de instrução
- de instrução (rito sumaríssimo)
- de julgamento
- inicial
- inicial (rito sumaríssimo)
- una
- una (rito sumaríssimo)

## 2º Grau e TST

- de conciliação (fase de conhecimento)
- de conciliação (fase de execução)
- de mediação
- pública

➤ Na funcionalidade Minutar Decisão, na árvore de movimentos processuais, no item de Suspensão ou Sobrestamento, foram acrescentados os seguintes movimentos:

## Novidades da Versão 1.16.2

- 25 – 12100 – Suspenso ou sobrestado o processo por decisão do Presidente do STF no IRDR nº “nº do processo”
- 25 – 50110 – Suspenso ou sobrestado o processo por decisão do Presidente do TST no IRR nº “número do processo”
- 25 – 50107 – Suspenso ou sobrestado o processo por recurso extraordinário repetitivo nº “número do processo” (“tipo tema/controvérsia” nº “número tema / controvérsia TST”)

O movimento 50092 foi alterado para:

- 25 – 50092 – Suspenso ou sobrestado processo pelo “nome do incidente repetitivo”/ nº do processo”

O movimento 265 foi alterado para:

- 25 – 265 – Suspenso ou sobrestado o processo por recurso extraordinário com repercussão geral (“tipo tema/controvérsia” nº “número tema/controvérsia STF”)

Em minutar decisão, na árvore de movimentos processuais, no item Revogação, foi acrescido o seguinte movimento:

- 50091 – Revogada a suspensão ou o sobrestamento do processo decorrente do “nome do incidente repetitivo” nº do processo (“tipo tema/controvérsia” nº “número tema/controvérsia TST”)

# Novidades da Versão 1.16.2

## 1º Grau

- Inserido, com visibilidade interna, o valor do acordo no movimento homologado o acordo em execução ou em cumprimento de sentença.
- Modificados os nomes dos fluxos de "Cumprimento de acordo ou pagamentos" para "Controle de cumprimento de acordos" e de "Registrar parcelas ou despesas processuais - Acordo" para "Registrar parcelas - Acordo"
- Links das tarefas do cumprimento de providências (BacenJud; CCS; Cartório de registro de imóveis; Indisponibilidade de bens; InfoJud; InfoSeg; RenaJud; SerasaJud; Simba) agora funcionam.
- Os nós Registrar no BNDT e Registrar BACEN aparecerão sempre, e não apenas quando houver conclusão anterior com decisão respectiva.
- Retirado o nó "Análise da carta". Ao se remeter uma carta precatória ou de ordem, o processo irá imediatamente para o nó "Cartas devolvidas" (uma vez que os movimentos que ali eram gerados não vão mais ser aproveitados pelo eGestão)
- Eliminados os nós "Iniciar liquidação" e "Iniciar execução". Os processos serão encaminhados diretamente às análises, e os movimentos de início de fase, lançados automaticamente.
- Quando o advogado protocola o processo para Órgão Público, com classe judicial = Rito Ordinário e valor da causa menor que 40 salários mínimos, o sistema não envia o processo para a tarefa VALOR INCOMPATÍVEL
- Atas de audiência passam a estar disponíveis para visualização externa somente após sua juntada.

## 2º Grau

### 1) SESSÃO

- Não será mais possível cadastrar sessão em dia marcado como feriado.
- Corrigido erro que não permitia inserir voto quando o processo mudava de OJ e já havia algum voto no processo.
- Votos não aparecerão mais erroneamente como não liberados quando já liberados pelo gabinete.
- Corrigida a ordenação dos processos nas abas "remanescente", "em mesa" e "aptos para pauta"
- Corrigida a inclusão dos processos em pauta após a filtragem. Antes, eram incluídos todos os processos da aba independentemente do filtro. Agora, só os filtrados são incluídos.
- Corrigido o erro de votos duplicados que impedia a inserção do processo em sessão de julgamento.
- Processos que compuseram outras pautas aparecerão para nova inclusão após o fechamento da sessão anterior, não sendo mais necessário seu reenvio ao gabinete para novo visto.
- Pedidos de sustentação oral serão mantidos para a próxima sessão apenas para processos Adiados ou Retirados de Pauta.
- Ao se lançar resultados da sessão, o botão do martelo passa a ser desabilitado após o primeiro clique e o "teclado" será exibido até que a janela do lançador de movimentos seja exibida. Antes, ao se clicar diversas vezes no botão, frequentemente resultava em erro.
- Ao se clicar no botão Votação, serão exibidos corretamente o nome dos magistrados substitutos configurados na composição da sessão de julgamento.
- Melhorada a assinatura em lote de acórdãos, que não deverá mais apresentar erro.
- Corrigido o filtro "Acórdãos assinados" e "Acórdãos não assinados" no Painel do Magistrado na Sessão.
- Refatorada a tela do painel do magistrado na sessão a fim de reduzir seu tempo de abertura. Em ambiente de testes, foi reduzido em cerca de 40% o tempo necessário para mostrar os processos da sessão.
- Após acesso ao voto (clicando na lupa), a barra de rolagem da listagem dos processos na sessão permanece no mesmo lugar. Até a versão anterior, ela retornava ao início.



# Novidades da Versão 1.16.2

## 2) OUTROS


- No rodapé do voto, voltarão a aparecer o nome do gabinete e as iniciais do servidor que inseriu o voto no sistema.
- Excluído no lançador manual de 2º grau o movimento de lavrado acórdão com os complementos líquido e ilíquido.
- Ao minutar admissibilidade de RR com decisão de sobrestamento e marcando para publicar no DJE, processo irá corretamente para a publicação, e não mais para o fluxo de Sobrestamento.
- Criada a tarefa "ANÁLISE DE SECRETARIA", para que as secretarias dos órgãos julgadores colegiados possam organizar melhor os processos que são remetidos a eles. A esta tarefa serão direcionados os processos que retornarem do gabinete.
- Foram criadas as tarefas ANALISE DE RECURSO - ORIGINÁRIO e AGUARDAR PRAZO RECURSAL - ORIGINÁRIO, de forma separar os recursos em processos originários do 2º grau. Essas tarefas aceitarão apenas processos originários, possibilitando separar minimamente o acervo do fluxo de Análise de Recurso.

## Advogados e Procuradores

- Criada mensagem no painel do advogado: "Para peticionamento em processos com prazos em curso utilize as informações do agrupador "intimações" com a opção "responder""
- Adicionada permissão de edição de subcaixas para procurador.
- O agrupador de intimações dos procuradores passam a mostrar apenas intimações das entidades às quais o procurador estiver vinculado.

## Oficial de Justiça

- Só aparecerão os modelos de documento "Certidão Oficial Justiça" referentes à localização da sua Central de Mandados.
- Na tela da Redistribuição, quando realizada consulta na segunda página ou seguintes, ao retornar ao modo consulta, o PJe permanecerá na página que estávamos consultando.
- Processos sumirão da tela após a redistribuição do mandado.
- Passará a ser exibido o Id do mandado no cabeçalho da certidão de devolução:



**PODER JUDICIÁRIO**  
**JUSTIÇA DO TRABALHO**  
**TRIBUNAL REGIONAL DO TRABALHO DA 10ª REGIÃO**

PROCESSO: RTSum 0000345 [REDACTED]

RECLAMANTE: [REDACTED]

RECLAMADO: E [REDACTED]

ID do mandado: cc18672

Destinatário: [REDACTED]

**CERTIDÃO DE DEVOLUÇÃO DE MANDADO**